

# Urbárske pozemkové spoločenstvo Hybe



Správa o hospodárení Urbárskeho pozemkového spoločenstva Hybe za rok 2011



## URBÁRSKY HLAS

Hybe, apríl 2012

## Vážení spolupodielnici,

dostáva sa Vám do rúk spravodaj Urbársky hlas, v ktorom nájdete kompletne informácie o hospodárení za rok 2011 ako aj plán hospodárenia na rok 2012.

Hlavným príjmom Urbárskeho pozemkového spoločenstva Hybe je príjem z predaja dreva. Vyťažené bolo 68.189,55 m<sup>3</sup> a predalo sa 68.812,24 m<sup>3</sup> pri priemernom speňažení 64,55 €/m<sup>3</sup> vrátane paliva. Celý rok 2011 sme spracovávali takmer všetko drevo z vetrovej a lykožrútovej kalamity, okrem 1.000 m<sup>3</sup> prebierok. Za drevo, ktoré nám Štátna ochrana prírody znemožnila vyťažiť sme dostali náhradu 39.724,41 €, ktorá je súčasťou hospodárskeho výsledku za rok 2011.

Stav lesa, vzhľadom na pretrvávajúce kalamity je veľmi vážny, prognóza do budúcnosti tiež nie dobrá.

V roku 2013 sa bude obnovovať LHP – teraz to má názov Program starostlivosti o les a ten určí množstvo dreva s ktorým budeme môcť disponovať. Podrobnejšie o tom hovorí OLH vo svojom príspevku.

Ceny surového dreva sa šplhajú do závrtných výšok a naproti tomu ceny reziva stagnujú. Z tohto vývoja vidíme, že je veľký záujem o guľatinu hlavne od veľkých spracovateľov, ktorí nasadili vysoké ceny, len aby získali drevo. Malí spracovatelia tak nedokážu konkurovať. V tejto súvislosti ani naša píla, aj napriek tomu, že spracováva našu guľatinu, tak isto nedokáže byť zisková.

Hospodársky výsledok za rok 2011 po zdanení činí 1.296.738,32 €.

Z toho navrhujeme splatiť úver vo výške 231.800,00 €, 432.246,10 € rozdeliť podielnikom, investície na rok 2012 27 000 € a zvyšok ako nerozdelený zisk uložiť ako rezervu do budúcich období. Zároveň hľadať možnosti ako v budúcich obdobiach získať peniaze. Jedna z možností je pestovanie rýchlo rastúcich drevín a využitie bielych plôch, ktoré si ponechávame ako rezervu.

Nedá mi nespomenúť výkon práva poľovníctva, ktorý Urbárske pozemkové spoločenstvo Hybe vykonáva vo vlastnej réžii. Zmluvy na výkon práva poľovníctva platia do konca roku 2013, preto už teraz treba rozmýšľať aby poľovníctvo ostalo v réžii urbáru, aby sme nevylúčili možnosť prípadného podnikania v tejto oblasti. Pripomínam, že Urbárske pozemkové spoločenstvo Hybe nevlastní celý poľovný revír, ale len pozemky začlenené do poľovného revíru, ktoré sú vlastníctvom Urbárskeho pozemkového spoločenstva Hybe. Navrhujeme opatrenia premietnuté v nových Zásadách pre výkon práva poľovníctva v revíroch Urbárskeho pozemkového spoločenstva Hybe, ktoré zvýšia ziskovosť poľovníctva v réžii Urbárskeho pozemkového spoločenstva Hybe minimálne na úroveň ktorú by sme dosiahli vo výške určenej zákonom, prenájmom poľovných pozemkov v majetku Urbárskeho pozemkového spoločenstva Hybe.

Treba brať do úvahy vážnu vec, že prípadný cudzí nájomca nebude mať vzťah k majetku Urbárskeho pozemkového spoločenstva Hybe ani ho nebudú zaujímať problémy s obhospodarovaním lesa – hlavne škody zverou. Tento problém sa objavuje v rámci celého Slovenska na prenajatých revíroch a je jedno či sú to revíry štátne alebo neštátne.

Na záver Vám chcem pripomenúť dôležitosť valného zhromaždenia. Žiadam Vás aby ste sa v čo najhojnejšom počte zúčastnili, prípadne aby ste ešte splnomocnili svojich známych podielnikov, prípadne osoby blízke.

Prajem Vám všetko dobré veľa šťastia a zdravia.

Ďakujem za pochopenie.

Ján Bukovinský  
predseda Urbárskeho pozemkového  
spoločenstva Hybe

## Návrh na rozdelenie zisku za rok 2011

Rok 2011	Spolu	Les	Pasienky
Počet hlasov	13 728,00	6 696,00	7 032,00
Výsledok hospodárenia	1 602 231,49	1 584 280,88	17 950,61
VH po zdanení	1 296 738,32	1 282 198,33	14 539,99
- splátka úveru	231 800,00		
VH po splatení úveru	1 064 938,32	1 050 398,33	14 539,99
Návrh na rozdelenie:			
- investície 2012	27 000,00	27 000,00	
- nerozdelený zisk	605 692,22	605 692,22	
- podiely podielnikom	432 246,10	417 706,11	14 539,99
<b>Podiel na 1 hlas</b>		<b>62,38</b>	<b>2,07</b>

V roku 2011 bol vytvorený čistý výsledok hospodárenia vo výške 1296 738,32 €. Výbor Urbárskeho pozemkového spoločenstva Hybe navrhuje z dosiahnutého zisku splatiť zostatok bankového úveru čerpaného na stavbu DSP Hybe. Zvyšok disponibilného zisku navrhuje výbor rozdeliť podielnikom vo výške 432 246,10 EUR, 27 000,00 EUR použiť na investície roku 2012 a sumu 605 692,22 EUR ponechať na termínovaných účtoch.

## Prehľad dosiahnutého výsledku a jeho rozdelenia v rokoch 2001-2011

Rok	VH po zdanení v €		Rozdelenie VH v € podielnikom				
	Suma spolu	Na 1 hlas	Spolu	Výplatný pomer	Na 1 urbársky hlas	Na 1 lesný hlas	Na 1 pas.hlas
<b>2001</b>	22 306,90	1,62	22 306,90	100%	1,62	2,71	0,6
<b>2002</b>	59 029,48	4,3	59 029,48	100%	4,3	8,16	0,79
<b>2003</b>	87 397,55	6,37	43 698,77	50%	3,18	5,87	0,79
<b>2004</b>	228 484,95	16,64	82 984,80	36%	6,04	10,28	2,54
<b>2005</b>	224 842,98	16,38	99 581,76	44%	7,25	12,23	2,51
<b>2006</b>	199 282,85	14,52	99 581,76	50%	7,25	13,58	1,23
<b>2007</b>	545 877,40	39,76	307 240,17	26%	22,38	44,62	1,21
<b>2008</b>	581 727,89	42,38	451 139,40	78%	32,86	66,39	0,94
<b>2009</b>	108 761,54	8,01	0	0%	0	0	0
<b>2010</b>	657 510,19	47,9	338 000,00	51%	24,62	49,14	1,27
<b>2011</b>	1 296 738,32	94,46	432 246,10	33%	31,49	62,38	2,07

Priятé ekonomické parametre		
	2010	2011
Každoročne dosiahnuť rentabilitu obstaraných investícií 5,31 € zisku na 33,19 € obstaraných investícií	6,38	5,47
Každoročne dosiahnuť zisk na 1 m <sup>3</sup> vytáženého dreva minimálne 8,96 €.	9,33	19,02
Výrobný zisk na 1 m <sup>3</sup> dreva (tržba na 1 m <sup>3</sup> predaného dreva mínus výrobné náklady na 1 m <sup>3</sup> vytáženého dreva) dosiahnuť každoročne minimálne 23,90 €.	28,36	40,52

Obstarané investície v roku 2011 v €	71 414,00 €
Množstvo vytáženého dreva v m <sup>3</sup>	68 189,55 m <sup>3</sup>
Tržba na 1 m <sup>3</sup> predaného dreva v €	64,55 €
Výrobné náklady na 1 m <sup>3</sup> vytáženého dreva v €	24,03 €

Plnenie plánu investícií za rok 2011		
Názov	Výška investície v €	Skutočnosť v €
DSP - presvetlenie haly	2 500,00	1 480,00
DSP - osvetlenie skladovej plochy	4 000,00	458,40
DSP - oplotenie	6 300,00	3 331,22
DSP - kabína operátora	1 000,00	283,33
MES - osvetlenie areálu	5 800,00	1 003,00
MES - demolácia STS	550,00	942,85
MES - oplotenie	1 250,00	1 100,48
MES - spevnenie plochy	40 000,00	40 209,71
Svidovo - oplotenie areálu horárne	1 100,00	650,00
Chata Úložisko - slnečné kolektory	3 000,00	1 548,10
Kamerový systém	5 500,00	5 953,14
Hala na uskladnenie výrobkov	20 000,00	11 588,00
Výkup pozemkov	9 000,00	nerealizované
Projekty na investície	10 000,00	nerealizované
Investičná rezerva - sušiareň reziva, zhodnotenie reziva	40 000,00	nerealizované
Drobné investície	3 000,00	2 865,77
<b>Spolu</b>	<b>153 000,00</b>	<b>71 414,00</b>

Plánovaná výška investícií na rok 2011 nebola vyčerpaná, nakoľko po zvážení ekonomických prínosov sa nerealizovali niektoré investície, a to : nákup sušiarne pre DSP a vypracovanie investičných projektov. Konania okolo výkupu pozemkov naďalej prebiehajú.

Plán investícií na rok 2012	
Názov	Výška investície v €
Výkup pozemkov	10 000,00
Horáreň Bystrá - pokládka prípojky električky a vody	3 000,00
Terénne auto – lesná výroba	9 000,00
Drobné (obnovné) investície	5 000,00
<b>Spolu</b>	<b>27 000,00</b>

Finančné ukazovatele						
Ukazovateľ	Jednotka	Skutočnosť 2010	Plán 2011	Skutočnosť 2011	Index rastu 2010/2011	% plnenia plánu
Zisk prevádzkový (PVH)	€	820 060,30	573 448,00	1 602 231,49	1,95	279%
Zisk po zdanení ČVH)	€	657 510,19	459 400,00	1 296 738,32	1,97	282%
Pridaná hodnota - UPS	€	1 376 069,61		2 243 645,00	1,63	
Ø počet zamestnancov UPS spolu	osoby	29,00	30,00	31,00	1,07	103%
Ø počet zamestnancov UPS THZ	osoby	10,50	11,50	11,50	1,10	100%
Ø počet zamestnancov UPS R	osoby	18,50	18,50	19,50	1,05	105%
Produktivita HV / zamestnanec	€	22 672,77	15 313,33	41 830,25	1,84	273%
Podiel miezd k Σ nákladom	%	9,00	11,00	9,57	1,06	87%
Podiel nákladov na výnosoch	%	84,00	86,00	73,75	0,88	86%
Krytie nákladov	%	119,00	135,00	135,00	1,13	100%
Likvidita (2-viac)		4,23		9,19	2,17	
Rentabilita výnosov (ziskovosť)		0,16	0,19	0,27	1,74	143%
Rentabilita nákladov		0,19	0,15	0,35	1,84	233%
Rentabilita obstaraných investícií		1,92	3,00	18,15	9,45	605%
Rentabilita aktív		0,03	0,03	0,05	1,93	173%
Obrat pohľadávok	dni	28,00	25,00	20,00	0,71	80%
Obrat záväzkov	dni	17,00	14,00	18,00	1,06	129%
Ø mzda za UPS spolu	€	768,29	911,65	827,31	1,08	91%
Ø mzda za THZ	€	937,40	994,63	970,98	1,04	98%
Ø mzda za R	€	672,30	860,07	742,58	1,10	86%
Podiel réžie na nákladoch	%	16	20	19	1,19	95%

# Správa o hospodárení za rok 2011

## Legenda :

MJ : merná jednotka

OM : odvozné miesto

VH : výsledok hospodárenia

MES : manipulačno-expedičný sklad

Obnova lesa	Druh MJ		Náklady spolu	Náklady na MJ
Skutočnosť 2009	ha	129,56	206 562,44	1 594,34
Skutočnosť 2010	ha	115,49	203 053,00	1 758,19
Plán 2011	ha	188,28	302 080,00	1 604,42
Skutočnosť 2011	ha	163,31	249 044,26	1 524,98
<i>Rozdiel skutočnosť /plán</i>	ha	<i>-24,97</i>	<i>-53 035,74</i>	<i>-79,44</i>

Odstraňovanie haluziny	Druh MJ	MJ	Náklady spolu	Náklady na MJ
Skutočnosť 2009	ha	107,00	95 842,72	895,73
Skutočnosť 2010	ha	140,34	114 144,00	813,34
Plán 2011	ha	183,00	146 022,00	797,93
Skutočnosť 2011	ha	183,04	151 389,41	827,08
<i>Rozdiel skutočnosť /plán</i>	ha	<i>0,04</i>	<i>5 367,41</i>	<i>29,15</i>

Ochrana vyžínaním	Druh MJ	MJ	Náklady spolu	Náklady na MJ
Skutočnosť 2009	ha	233,09	35 963,54	154,29
Skutočnosť 2010	ha	356,78	55 423,00	155,34
Plán 2011	ha	481,14	74 235,00	154,29
Skutočnosť 2011	ha	519,98	80 224,64	154,28
<i>Rozdiel skutočnosť /plán</i>	ha	<i>38,84</i>	<i>5 989,64</i>	<i>-0,01</i>

Ochrana proti zveri	Druh MJ	MJ	Náklady spolu	Náklady na MJ
Skutočnosť 2009	ha	249,06	24 053,28	96,58
Skutočnosť 2010	ha	304,23	29 916,00	98,33
Plán 2011	ha	471,28	49 396,00	104,81
Skutočnosť 2011	ha	451,12	46 619,15	103,34
<i>Rozdiel skutočnosť /plán</i>	ha	<i>-20,16</i>	<i>-2 776,85</i>	<i>-1,47</i>

Prerezávky	Druh MJ	MJ	Náklady spolu	Náklady na MJ
Skutočnosť 2009	ha	15,73	1 931,52	122,79
Skutočnosť 2010	ha	35,16	5 062,00	143,97
Plán 2011	ha	40,14	6 222,00	155,01
Skutočnosť 2011	ha	46,95	7 123,28	151,72
<i>Rozdiel skutočnosť /plán</i>	ha	<i>6,81</i>	<i>901,28</i>	<i>-3,29</i>

Pestovná činnosť spolu	Náklady spolu
Skutočnosť 2007	156 272,00
Skutočnosť 2008	341 620,00
Skutočnosť 2009	378 118,00
Skutočnosť 2010	416 194,00
Plán 2011	603 855,65
Skutočnosť 2011	552 319,12

Výška nákladov na pestovnú činnosť vyplýva z množstva úloh v pestovnej činnosti, ktoré rastú spolu s ťažbami. Porast, ktorý sa v jednom roku vyťaží a prinesie ekonomický úžitok, v ďalších 5-10 rokoch si vyžaduje finančné prostriedky na svoje zabezpečenie. Preto sa v rokoch vysokých ťažieb musí tvoriť zo zákona rezerva na pestovnú činnosť. Rezerva na pestovnú činnosť sa tvorí vo výške plánovaných nákladov. Pre rok 2012 je to suma 573 614,36 €.

Nasledujúci graf zobrazuje rast nákladov na pestovnú činnosť:



Plánované výkony pri obnove lesa neboli splnené a náklady vyčerpané hlavne z dôvodu, že jesenné zalesňovanie sa kvôli suchému počasiu odložilo na nasledujúci rok.

Ťažba dreva	Druh MJ	MJ	Náklady spolu	Náklady na MJ
Skutočnosť 2009	m <sup>3</sup>	53 998,23	233 773,38	4,33
Skutočnosť 2010	m <sup>3</sup>	70 501,48	300 904,85	4,27
Plán 2011	m <sup>3</sup>	50 815,00	238 205,00	4,69
Skutočnosť 2011	m <sup>3</sup>	68 189,55	303 723,24	4,45
<b>Rozdiel skutočnosť /plán</b>	m <sup>3</sup>	<b>17 374,55</b>	<b>65 518,24</b>	<b>-0,23</b>

Približovanie dreva	Druh MJ	MJ	Náklady spolu	Náklady na MJ
Skutočnosť 2009	m <sup>3</sup>	53 998,23	571 920,08	10,59
Skutočnosť 2010	m <sup>3</sup>	70 501,48	729 967,74	10,35
Plán 2011	m <sup>3</sup>	50 815,00	590 470,00	11,62
Skutočnosť 2011	m <sup>3</sup>	68 189,55	695 464,70	10,20
<b>Rozdiel skutočnosť /plán</b>	m <sup>3</sup>	<b>17 374,55</b>	<b>104 994,70</b>	<b>-1,42</b>

Manipulácia dreva na OM	Druh MJ	MJ	Náklady spolu	Náklady na MJ
Skutočnosť 2009	m <sup>3</sup>	53 998,23	33 896,27	0,63
Skutočnosť 2010	m <sup>3</sup>	70 501,48	34 367,60	0,49
Plán 2011	m <sup>3</sup>	47 815,00	23 908,00	0,50
Skutočnosť 2011	m <sup>3</sup>	68 189,55	38 951,42	0,57
<b>Rozdiel skutočnosť /plán</b>	m <sup>3</sup>	<b>20 374,55</b>	<b>15 043,42</b>	<b>0,07</b>

Ťažba, približovanie, manipulácia na OM spolu	Druh MJ	MJ	Náklady spolu	Náklady na MJ
Skutočnosť 2009	m <sup>3</sup>	53 998,23	839 589,73	15,55
Skutočnosť 2010	m <sup>3</sup>	70 501,48	1 065 240,19	15,12
Plán 2011	m <sup>3</sup>	50 815,00	852 583,00	16,78
Skutočnosť 2011	m <sup>3</sup>	68 189,55	1 038 139,36	15,22
<b>Rozdiel skutočnosť /plán</b>	m <sup>3</sup>	<b>17 374,55</b>	<b>185 556,36</b>	<b>-1,55</b>

V roku 2011 pokračovalo spracovanie kôrovцovej kalamity. Bolo vyťažené 68 189,55 m<sup>3</sup> dreva. Každý rok v ktorom prekračujeme plán ťažieb podľa PSL, nás približuje k momentu, kedy nebudeme mať drevo vhodné na ťažbu, tým pádom ani na zásobovanie vlastnej píly, ani na predaj. Tržby poklesnú, ale náklady na pestovanie lesa a zabezpečovanie vyťažených porastov ostanú zhruba ešte 10 rokov po ťažbe. Aj keď urbár prijme krízové opatrenia, zníži ostatné náklady na minimum, nebude to stačiť na pokrytie úloh pestovnej činnosti. Preto je veľmi dôležité myslieť na túto situáciu už dnes a odkladať zdroje či už formou investícií alebo tvorby rezerv finančných zdrojov v bankách.

Lesné cesty a sklady	Náklady spolu
Skutočnosť 2009	154 376,72
Skutočnosť 2010	129 758,00
Plán 2011	194 338,00
Skutočnosť 2011	211 451,44
<b>Rozdiel skutočnosť /plán</b>	<b>17 113,44</b>

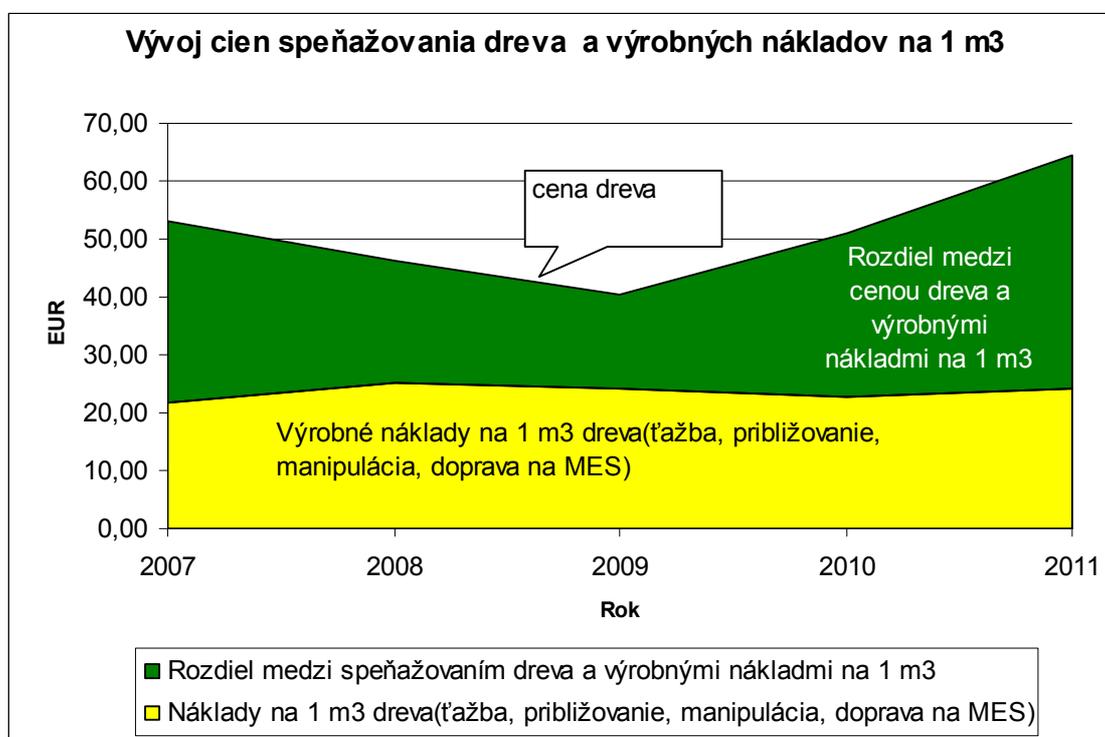
Manipulácia dreva na MES	Druh MJ	MJ	Náklady spolu	Náklady na MJ
Skutočnosť 2009	m <sup>3</sup>	29 158,00	71 112,54	3,44
Skutočnosť 2010	m <sup>3</sup>	68 139,00	235 077,00	3,45
Plán 2011	m <sup>3</sup>	40 222,00	152 200,00	3,78
Skutočnosť 2011	m <sup>3</sup>	65 609,83	256 391,00	3,91
<b>Rozdiel skutočnosť /plán</b>	m <sup>3</sup>	<b>25 387,83</b>	<b>104 191,00</b>	<b>0,12</b>

Doprava dreva z OM na MES	Druh MJ	MJ	Náklady spolu	Náklady na MJ
Plán 2011	m <sup>3</sup>	40 222,00	171 954,00	4,28
Skutočnosť 2011	m <sup>3</sup>	58 615,00	287 102,00	4,90
<b>Rozdiel skutočnosť /plán</b>	m <sup>3</sup>	<b>18 393,00</b>	<b>115 148,00</b>	<b>0,62</b>

Náklady na výrobu 1 m <sup>3</sup> dreva OM + MES v €		OM	MES	Spolu
Skutočnosť 2009		15,55	8,68	24,23
Skutočnosť 2010		15,12	7,64	22,76
Plán 2011		16,81	8,06	24,87
Skutočnosť 2011		15,22	8,81	24,03
<b>Rozdiel skutočnosť /plán</b>		<b>-1,59</b>	<b>0,75</b>	<b>-0,84</b>

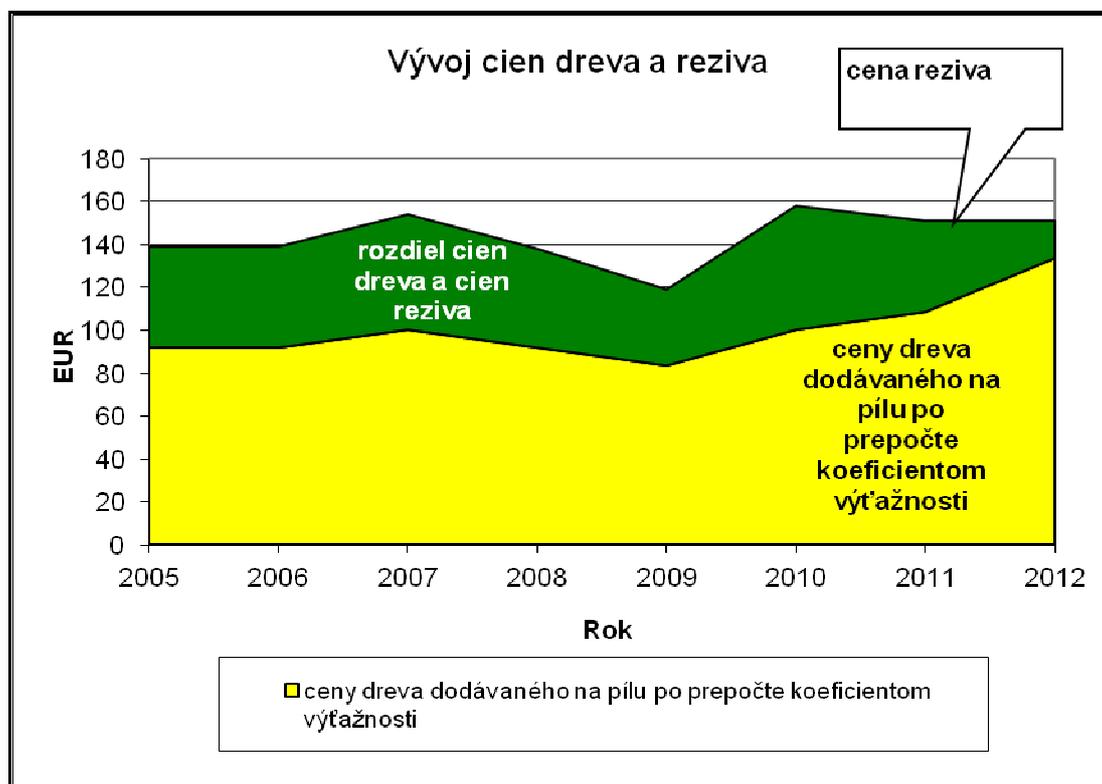
Náklady na výrobu dreva v ťažbe, manipulácii, približovaní a doprave z OM na MES oproti plánu sú nižšie o 0,84 €. V dlhodobom horizonte sa tieto výrobné náklady pohybujú na stabilnej úrovni. Naopak ceny speňažovania dreva vzrástli v priemere o 10 %.

Tržby z predaja dreva (priame + vnútropodnikové)	Druh MJ	MJ	Tržby spolu	Cena dreva(všetky sortimenty)
Skutočnosť 2009	m <sup>3</sup>	52 689,83	2 133 926,96	40,50
Skutočnosť 2010	m <sup>3</sup>	74 283,97	3 800 527,10	51,16
Plán 2011	m <sup>3</sup>	50 722,00	2 969 410,00	58,54
Skutočnosť 2011	m <sup>3</sup>	68 812,24	4 441 997,32	64,55
<b>Rozdiel skutočnosť /plán</b>	m <sup>3</sup>	<b>18 090,24</b>	<b>1 472 587,32</b>	<b>6,01</b>



Z grafu uvedeného vyššie vyplýva, že pokiaľ náklady na výrobu m<sup>3</sup> dreva sa roky držia na zhruba jednej úrovni, ceny dreva rastú. Táto situácia je výhodná pre pestovateľov dreva, na druhej strane likvidačne pôsobí na spracovateľov, nakoľko ceny reziva stagnujú. Danú situáciu na trhu spôsobil nedostatok dreva, predpoklad ešte väčšieho dopytu po dreve, prebytok spracovateľov dreva a útlm stavebnej činnosti v dôsledku hospodárskej krízy.

Nasledujúci graf názorne ukazuje ako rastie cena dreva, klesá alebo stagnuje cena reziva a ako sa tým znižuje pridaná hodnota pri spracovaní dreva.



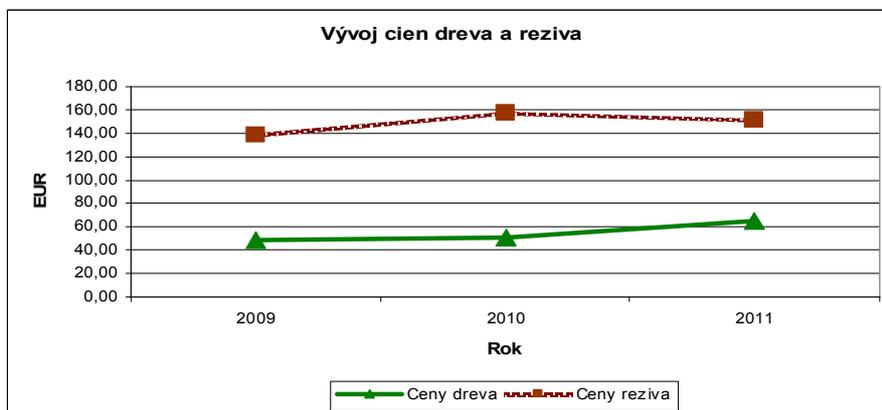
Pri súčasných cenách dreva a prepočítaní koeficientom výťažnosti ( potreba dreva na výrobu 1 m<sup>3</sup> reziva ) už nevzniká pri spracovaní priestor na tvorbu zisku, práve naopak vytvára sa strata z výroby. Pre lepšie pochopenie uvediem príklad :

výťaž	60	60	60	60	%
cena dreva ( rôzne varianty )	65	70	75	80	€
koeficient výťažnosti	1,67	1,67	1,67	1,67	
cena dreva po prerátaní koeficientom výťažnosti	108,34	116,67	125,00	133,34	€
náklady na perez 1 m <sup>3</sup> reziva ( bez odpisov a réžie )	45,00	45,00	45,0	45,00	€
cena reziva potrebná na pokrytie výrobných nákladov	153,34	161,67	170,00	178,34	€

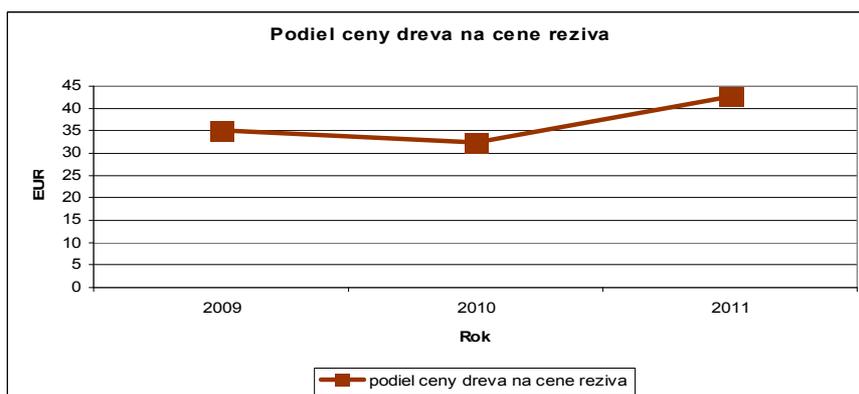
Z uvedeného vyplýva, že pri akceptácii straty z odpisov, by pri cene dreva dodaného na pílu 80 € , musela byť priemerná cena reziva minimálne 178,34 €.

Vzhľadom k tomu že cena piliarskej guľatiny dodávanej na DSP v roku 2011 bola v priemere 67 €, prevádzka DSP pri priemernom speňažení reziva 149,57 €, vykazuje stratu. Aj súčasný vývoj na trhu s drevom ukazuje, že ceny dreva naďalej stúpajú a ceny reziva stále stagnujú. Tento trend nedovoľuje prevádzkovať urbársku pílu zo ziskom. Negatívny trend podčiarkuje skutočnosť, že nedostatok nášho dreva pri súčasnej výške ťažby, nás núti nakupovať na zabezpečenie chodu DSP drevo za trhové ceny, čo dnes je okolo 80-95 € za m<sup>3</sup>.

Nasledujúci graf znázorňuje vývoj cien dreva a reziva :



V ďalšom grafe vidieť akú časť z ceny reziva tvoria náklady na drevo :



Na DSP sa v roku 2011 porezalo 7 150 m<sup>3</sup> dreva. Pri vyťaží 60 % sa vyrobilo 4 299,33 m<sup>3</sup>. Predalo sa 4 230,44 m<sup>3</sup> reziva pri priemernom speňažovaní 149,57 € na 1m<sup>3</sup> reziva. Celkové náklady boli 775 tis. €, celkové výnosy 710 tis. €. Náklady boli prekročené v spotrebe energie o 4 tis. €, v službách ( náklady vyplývajúce zo zábehu prevádzky) o 5 tis. €. Na druhej strane sa náklady ušetrili hlavne na mzdách, odvodoch a spotrebe režijného materiálu. Plánované tržby sa nedosiahli, nakoľko sa nesplnili plánované výkony pri poreze a aj dosiahnutá cena speňažovania ( 149,57 €) bola nižšia ako plánovaná (175,84 €). Aj napriek enormnej snahe všetkých zamestnancov a hlavne vedúceho pily, DSP v roku 2011 vykázala stratu 65 tis. €. Strata je zhruba vo výške odpisov ( 79. tis. €), čo znamená neschopnosť prevádzky splatiť vynaložené investičné náklady. Súčasný trend ukazuje, že je výhodnejšie predávať drevo na OM, poprípade z MES, ako ho píliť na DSP.

Urbárske pozemkové spoločenstvo v roku 2011 prekročilo ťažbu dreva o 17 374,55 m<sup>3</sup>, čo znamenalo pri vyššom speňažovaní ako bolo plánované, zvýšenie tržieb o 1 426 tis. €. V roku 2011 sme dostali dotáciu z Pôdohospodárskej platobnej agentúry vo výške 40 tis. € za rok 2010 a 40 tis. € za rok 2011, ako podporu na územia európskeho významu v piatom stupni ochrany. Vzrástli aj výnosové odpisy o 20 tis. €, nakoľko bola vyplatená aj dotácia z roku 2009 z Programu rozvoja vidieka na nákup JCB čelného nakladača a výpočtovej techniky. Náklady na spracovanie dreva vyššou ťažbou, pri dodržaní plánovaných cien spracovania, vzrástli o 435 tis. €. Na výsledku hospodárenia sa negatívne podpísala strata DSP 65 tis. €. Daň z príjmu predstavovala čiastku 305 tis. €, čo je nárast oproti plánu o 189 tis. €. Celkovo bol plánovaný výsledok hospodárenia ( 459 400 € ) prekročený o 837 338,32 €.

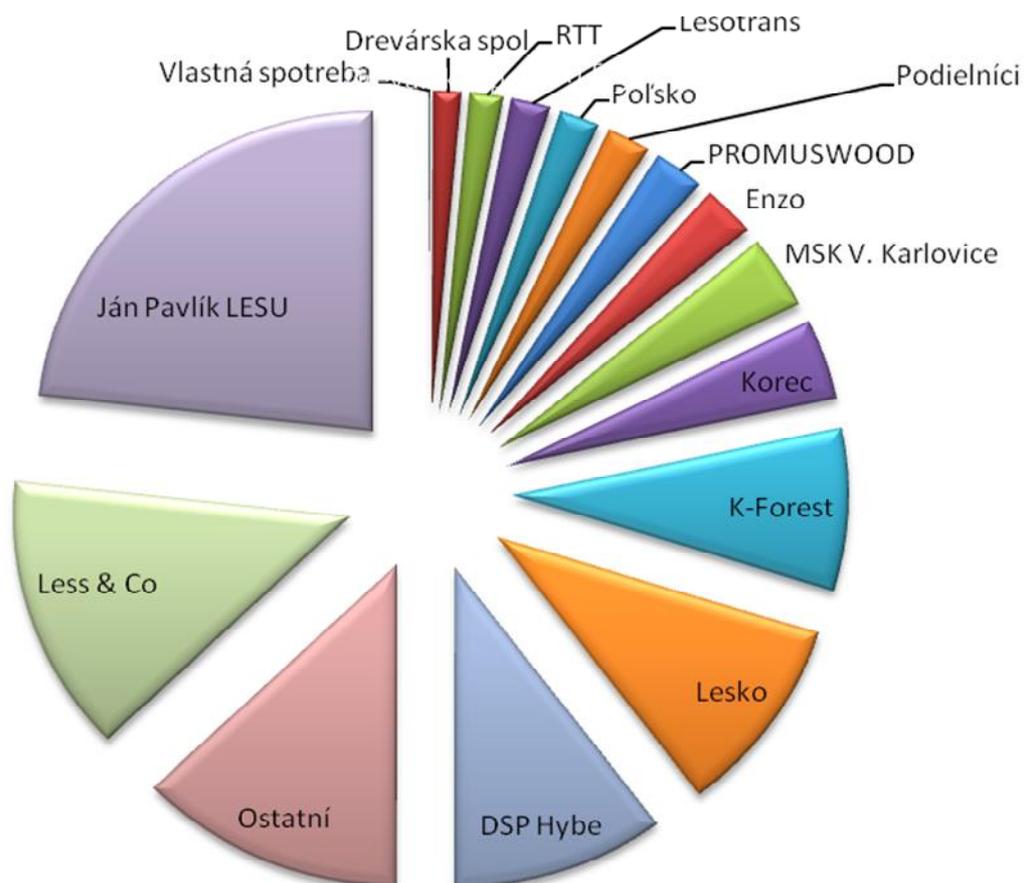
Celkové priame náklady	= 3 641 550,30 €
Celkové priame výnosy	= 4 938 288,62 €
Výsledok hospodárenia	= 1 296 738,32 €

Ing. Vilma Kunsá

## Odberatelia dreva za rok 2011

Odberateľ	m3	%
Vlastná spotreba	37	0,05%
Drevárska spol.	920	1,34%
RTT	1095	1,59%
Lesotrans	1313	1,91%
Poľsko	1346	1,96%
Podielníci	1458	2,12%
PROMUSWOOD	1678	2,44%
Enzo	1769	2,57%
MSK V. Karlovice	2519	3,66%
Korec	2765	4,02%
K-Forest	5612	8,16%
Lesko	6854	9,97%
DSP Hybe	7047	10,25%
Ostatní	8797	12,79%
Less & Co	9621	13,99%
Ján Pavlík LESU	15981	23,24%
Spolu	68812	100,00%

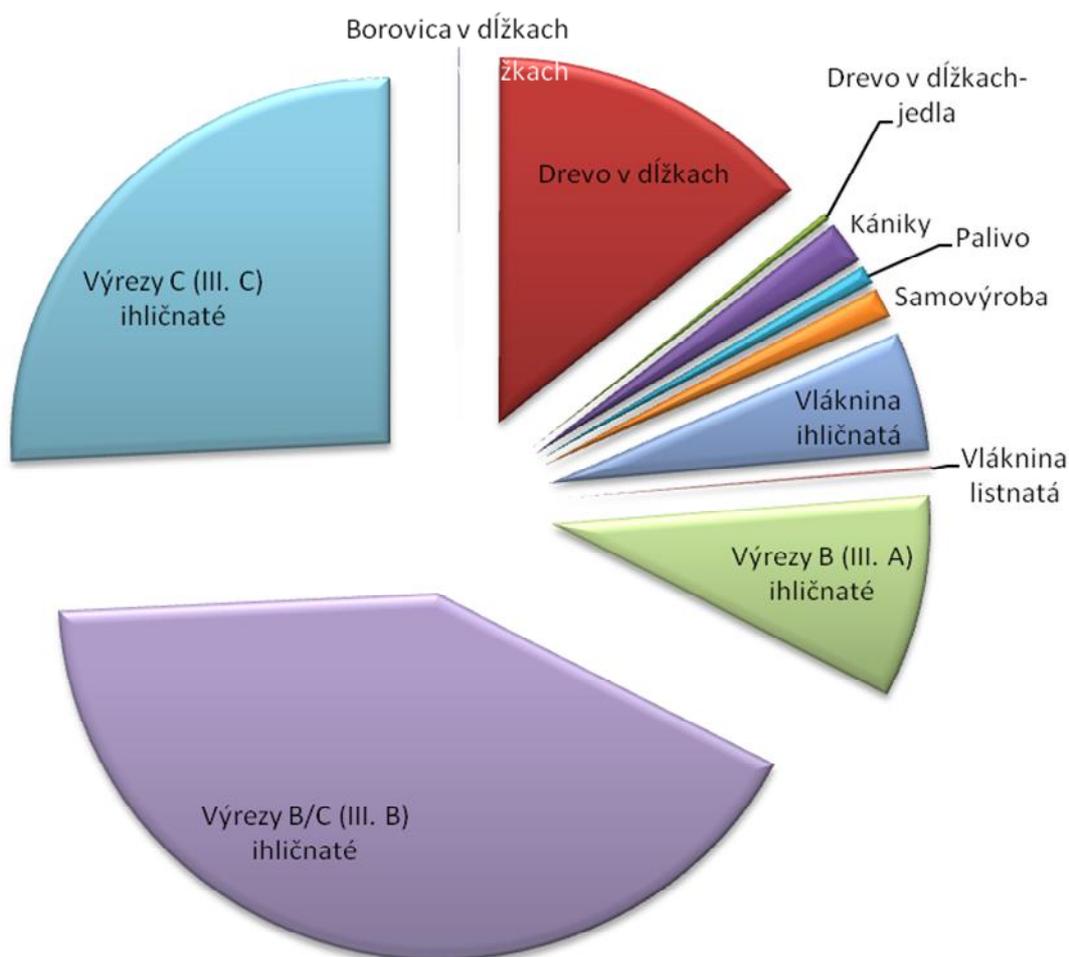
## Odberatelia dreva za rok 2011



## Realizácia surového dreva po sortimentoch v m3 v roku 2011

Názov	m3	%
Borovica v dĺžkach	26,03	0,04%
Drevo v dĺžkach	9584,02	13,93%
Drevo v dĺžkach-jedla	217,49	0,32%
Kániky	1307,52	1,90%
Palivo	562,29	0,82%
Samovýroba	916,18	1,33%
Vláknina ihličnatá	3614,96	5,25%
Vláknina listnatá	103,44	0,15%
Výrezy B (III. A) ihličnaté	6176,34	8,98%
Výrezy B/C (III. B) ihličnaté	28583,6	41,54%
Výrezy C (III. C) ihličnaté	17720,37	25,75%
Spolu	68812,24	100,00%

### Realizácia surového dreva po sortimentoch v m3 v roku 2011



# Súčasný stav a vývoj lesných porastov a zásob drevnej hmoty

Aktuálny stav disponibilných porastových zásob drevnej hmoty.

	LC UPS Hybe Nízke Tatry (Rígel',Svidovo, Lipt.Ján)	LC Račková – LM (Sihly)	Spolu
Platnosť PSL - roky	2004 - 2013	2007 - 2016	-
Východisková zásoba z PSL	1 155 500 m <sup>3</sup>	181 500 m <sup>3</sup>	1 337 000 m <sup>3</sup>
Ťažba od 2004 do 2011	- 299 500 m <sup>3</sup>	- 56 500 m <sup>3</sup>	- 356 000 m <sup>3</sup>
Prírastok na zásobe	+100 000 m <sup>3</sup>	+ 8 500 m <sup>3</sup>	+108 500 m <sup>3</sup>
Zásoby v por. s 5. SOP Bez možnosti vykonávať hosp.činnosť(ťažba,pestov.,ochrana .....)	-272 500 m <sup>3</sup>	0	-272 500 m <sup>3</sup>
<b>Zostatok k 1.1.2012</b>	<b>683 500 m<sup>3</sup></b>	<b>133 500 m<sup>3</sup></b>	<b><u>817 000 m<sup>3</sup></u></b>

PSL - Program starostlivosti o les; SOP - stupeň ochrany prírody; LC - lesný celok;

Ročná výška ťažieb sa v posledných troch rokoch pohybuje na priemernej úrovni cca 63 000 m<sup>3</sup>. Je potrebné zdôrazniť, že z tejto ťažby je objem úmyselných ťažieb iba 4,6 % a objem náhodných (kalamitných) ťažieb 95,4 %.

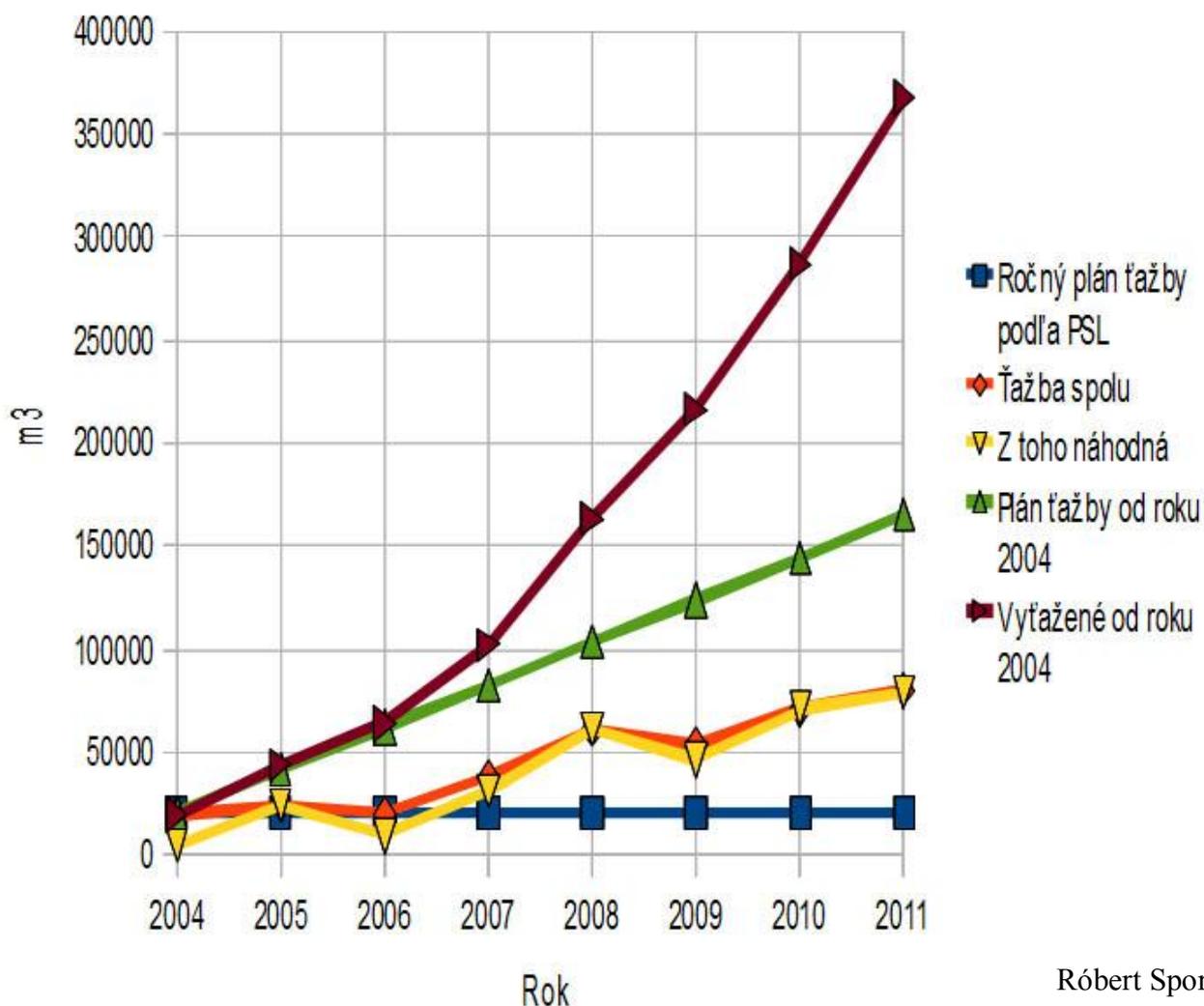
Na základe uvedených údajov sa nedá jednoznačne určiť, akým smerom sa bude uberať ďalší vývoj lesných porastov a stav zásob drevnej hmoty. Ale môžeme určiť niekoľko variant, ktoré v blízkej budúcnosti pripadajú do úvahy:

1. Vývoj náhodných ťažieb bude postupovať podobne ako v posledných 3-och rokoch, prípadne ešte razantnejšie, a za 10 – 13 rokov vyťažíme všetky zásoby dreva.
2. Náhodné ťažby sa úplne zastavia alebo obmedzia na minimálnu výšku v tomto alebo v budúcom roku a porasty z celkovou zásobou 700 – 800 tis. m<sup>3</sup> budeme postupne obhospodarovať podľa PSL. V tomto prípade by sa ročná výška ťažieb pohybovala na úrovni 4 000 – 5 000 m<sup>3</sup>.
3. Útlm alebo úplne zastavenie náhodných ťažieb sa udeje nepredvídateľne, v ktoromkoľvek roku.

V každom prípade sa v horizonte 2 – 10 rokov dostane urbár do situácie, keď bude nutné vykonávať aspoň základné opatrenia na zabezpečenie lesných porastov. Tieto opatrenia predstavujú súbor činností (opakované zalesňovanie, ochrana mladých lesných porastov proti burine, zveri a iným škodlivým činiteľom), ktoré je potrebné vykonávať až do veku porastu, keď môžeme konštatovať, že vznikol následný mladý lesný porast, ktorý až do prvých výchovných zásahov nevyžaduje intenzívnu starostlivosť. Doba na zabezpečenie mladých porastov je 4 – 10 rokov a priemerný ročný náklad na 1 ha starostlivosti o nový lesný porast až do jeho zabezpečenia je cca 330;-€. V súčasnej dobe vykonávame takéto opatrenia na ploche 650 ha. Podľa doterajšieho vývoja sa dá predpokladať, že táto plocha bude postupne narastať. To, do akej miery, bude závisieť od toho, akým smerom sa bude uberať ďalší vývoj lesných porastov. V najhoršom prípade sa táto plocha môže dostať až na úroveň cca 2000 ha. Vo finančnom vyjadrení to znamená sumu približne 660 000;-€ ročne. Ak by sa kalamity ustálili, znížili alebo zastavili, môže urbár do budúca počítať s ročnou výškou ťažieb 4 000 – 5 000 m<sup>3</sup>. Či už sa udeje ten najhorší variant alebo niektorý miernejší, nebude urbár schopný vykonávať nevyhnutné hospodárske opatrenia v plnom rozsahu pri doterajšom systéme nakladania z dosiahnutým ziskom. Mala by sa zvoliť cesta, kedy sa v dobe vysokých ťažieb 1/3 zisku použije na vyplatenie podielov pre podielnikov, 1/3 na investovanie do projektov, ktoré môžu do budúca zabezpečiť pravidelný príjem a 1/3 odložiť na obdobie keď budú ťažby veľmi nízke a príjem z týchto ťažieb nebude stačiť na zabezpečenie spomínaných činností, ďalších výchovných zásahov ako aj celkový chod urbáru.

Pre lepšiu orientáciu a jednoduchšie pochopenie, akým spôsobom sa vyvíjala výška úmyselných a náhodných ťažieb v porovnaní s plánovanou ťažbou v PSL, sú tieto údaje zobrazené v nasledujúcom grafe.

### Porovnanie vývoja ťažieb s plánom PSL



Róbert Sporinský  
OLH

## ROZBOR PLÁNU ŤAŽIEB ZA ROK 2011

LO	Rígel'		Sihly		Lipt. Ján		Svidovo		SPOLU	
Druh ťažby	ha	m <sup>3</sup>	ha	m <sup>3</sup>	ha	m <sup>3</sup>	ha	m <sup>3</sup>	ha	m <sup>3</sup>
<b>VÚ</b> Výchovná úmyselná do 50 r.	plán	13,68	273,00	0,00	16,90	162,00	17,13	380,00	47,71	815,00
	skutočnosť	14,00	403,57	0,00	12,66	566,25	6,10	405,48	32,76	1375,30
<b>VÚ</b> Výchovná úmyselná nad 50 r.	plán		0,00	0,00		0,00		0,00		0,00
	skutočnosť		0,00	0,00		0,00		0,00		0,00
<b>PN</b> Predrubná náhodná rozptýlená	plán		0,00	0,00		0,00		0,00		0,00
	skutočnosť		157,42	0,00		111,30		192,12		460,84
<b>PREDRUBNÁ CELKOM</b>	plán		<b>273,00</b>	<b>0,00</b>		<b>162,00</b>		<b>380,00</b>		<b>815,00</b>
	skutočnosť		<b>560,99</b>	<b>0,00</b>		<b>677,55</b>		<b>597,60</b>		<b>1836,14</b>
<b>OÚ</b> Obnovná úmyselná	plán		0,00	0,00		0,00		0,00		0,00
	skutočnosť		0,00	0,00		0,00		0,00		0,00
<b>RN + RNP</b> Rubná náhodná	plán		10000,00	10000,00		15000,00		15000,00		50000,00
	skutočnosť		9530,08	14557,02		24433,69		17758,33		66279,12
<b>RUBNÁ CELKOM</b>	plán		<b>10000,00</b>	<b>10000,00</b>		<b>15000,00</b>		<b>15000,00</b>		<b>50000,00</b>
	skutočnosť		<b>9530,08</b>	<b>14557,02</b>		<b>24433,69</b>		<b>17758,33</b>		<b>66279,12</b>
<b>SPOLU NA LESNOM FONDE</b>	plán		<b>10273,00</b>	<b>10000,00</b>		<b>15162,00</b>		<b>15380,00</b>		<b>50815,00</b>
	skutočnosť		<b>10091,07</b>	<b>14557,02</b>		<b>25111,24</b>		<b>18355,93</b>		<b>68115,26</b>
<b>Samovýroba</b>	skutočnosť		<b>397,44</b>	<b>280,96</b>		<b>150,74</b>		<b>87,04</b>		<b>916,18</b>
<b>Biele plochy</b>	skutočnosť		<b>0,00</b>	<b>0,00</b>		<b>40,15</b>		<b>0,00</b>		<b>40,15</b>
<b>CELKOM</b>	plán		<b>10273,00</b>	<b>10000,00</b>		<b>15162,00</b>		<b>15380,00</b>		<b>50815,00</b>
	skutočnosť		<b>10488,51</b>	<b>14837,98</b>		<b>25302,13</b>		<b>18442,97</b>		<b>69071,59</b>

## PLÁN ŤAŽIEB NA ROK 2012

LO	Rígel'		Sihly		Lipt. Ján		Svidovo		SPOLU	
Druh ťažby	ha	m <sup>3</sup>	ha	m <sup>3</sup>	ha	m <sup>3</sup>	ha	m <sup>3</sup>	ha	m <sup>3</sup>
Výchovná úmyselná do 50 r.	78,41	2200,00	1,94	40,00	99,73	3560,00	46,03	1200,00	226,11	7000,00
Výchovná úmyselná nad 50 r.		0,00		0,00		0,00		0,00		0,00
Predrubná náhodná rozptýlená		0,00		0,00		0,00		0,00		0,00
<b>PREDRUBNÁ CELKOM</b>		<b>2200,00</b>		<b>40,00</b>		<b>3560,00</b>		<b>1200,00</b>	0,00	7000,00
Obnovná úmyselná		0,00		0,00		0,00		0,00		0,00
<b>RN + RNP Rubná náhodná</b>		6000,00		6000,00		12000,00		9000,00		33000,00
<b>RUBNÁ CELKOM</b>		<b>6000,00</b>		<b>6000,00</b>		<b>12000,00</b>		<b>9000,00</b>		<b>33000,00</b>
<b>SPOLU NA LESNOM FONDE</b>		<b>8200,00</b>		<b>6040,00</b>		<b>15560,00</b>		<b>10200,00</b>		<b>40000,00</b>
<b>Samovýroba</b>		<b>0,00</b>		<b>0,00</b>		<b>0,00</b>		<b>0,00</b>		<b>0,00</b>
<b>Biele plochy</b>		<b>0,00</b>		<b>0,00</b>		<b>0,00</b>		<b>0,00</b>		<b>0,00</b>
<b>CELKOM</b>		<b>8200,00</b>		<b>6040,00</b>		<b>15560,00</b>		<b>10200,00</b>		<b>40000,00</b>

## Rozbor plánu pestovnej činnosti za rok 2011

		Rígel'		Sihly		Lipt. Ján		Svidovo		SPOLU	
		ha	množstvo	ha	množstvo	ha	množstvo	ha	množstvo	ha	množstvo
OBNOVA LESA - umelá	Plán	50,06 ha	228 350 ks	28,53 ha	111 400 ks	44,60 ha	159 500 ks	65,09 ha	244 850 ks	188,28 ha	744 100 ks
	Skutočnosť	37,34 ha	178 580 ks	29,83 ha	113 000 ks	46,88 ha	162 045 ks	49,26 ha	185 960 ks	163,31 ha	639 585 ks
OBNOVA LESA - prírodná	Plán	0,00 ha	x	0,00 ha	x	6,35 ha	x	2,95 ha	x	9,30 ha	x
	Skutočnosť	0,00 ha	x	0,00 ha	x	6,95 ha	x	3,45 ha	x	10,40 ha	x
SPOLUPÔSOBEN IE PRI PRIR. OBNOVE LESA	Plán	0,00 ha	x	0,00 ha	x	0,00 ha	x	0,00 ha	x	0,00 ha	x
	Skutočnosť	0,00 ha	x	0,00 ha	x	0,00 ha	x	0,00	x	0,00 ha	x
ODSTRAŇOVANIE HALUZINY	Plán	33,00 ha	13 000 m3	28,00 ha	11 170 m3	65,00 ha	26 006 m3	57,00 ha	22 835 m3	183,00 ha	73 011 m3
	Skutočnosť	25,06 ha	10 125,00 m3	28,75 ha	14 696,00 m3	73,70 ha	31 443,00 m3	55,53 ha	21 342,00 m3	183,04 ha	77 606 m3
OCHRANA ML. LES. POR. - VYŽINANIE	Plán	92,13 ha	x	134,89 ha	x	86,56 ha	x	167,56 ha	x	481,14 ha	x
	Skutočnosť	122,46 ha	x	134,86 ha	x	91,06 ha	x	171,60 ha	x	519,98 ha	x
OPLOCOVANIE MLADÝCH LES. PORASTOV	Plán	0,00 ha	0 m	0,00 ha	0 m	0,00 ha	0 m	0,00 ha	0 m	0,00 ha	0 m
	Skutočnosť	0,00 ha	0,00 m	0,00 ha	0,00 m	0,00 ha	0,00 m	0,00 m	0,00 m	0,00 ha	0 ks
OCHRANA ML. LES. POR. - PROTI ZVERI	Plán	108,70 ha	x	107,85 ha	x	98,23 ha	x	156,50	x	471,28 ha	x
	Skutočnosť	105,33 ha	x	109,01 ha	x	106,05 ha	x	130,73	x	451,12 ha	x
PREREZÁVKY	Plán	7,59 ha	x	1,83 ha	x	13,54 ha	x	17,18	x	40,14 ha	x
	Skutočnosť	7,59 ha	x	6,06 ha	x	18,44 ha	x	14,86	x	46,95 ha	x

## Plán pestovnej činnosti na rok 2012

	Rígel'		Sihly		Lipt. Ján		Svidovo		SPOLU	
	ha	množstvo	ha	množstvo	ha	množstvo	ha	množstvo	ha	množstvo
ZALESŇOVANIE PRVÉ	25,51 ha	113 650 ks	28,46 ha	105 050 ks	38,08 ha	126 150 ks	48,72 ha	185 100 ks	140,77 ha	529 950 ks
ZALESŇOVANIE OPAKOVANÉ	10,02 ha	39 650 ks	2,66 ha	7 150 ks	7,55 ha	23 750 ks	4,50 ha	14 550 ks	24,73 ha	85 100 ks
OCHRANA PROTI ZVERI LÚPANIE	18,00 ha	7 000 ks	2,28 ha	700 ks	14,25 ha	5 700 ks	5,00 ha	2 000 ks	39,53 ha	15 400 ks
OCHRANA PROTI ZVERI OBHRYZ	122,15 ha	x	129,44 ha	x	131,05 ha	x	87,95 ha	x	470,59 ha	x
OCHRANA PROTI ZVERI TVRDOŇ – POSTREK	41,26 ha	155 000 ks	41,40 ha	155 000 ks	51,95 ha	190 000 ks	57,13	200 000 ks	191,74 ha	700 000 ks
OCHRANA PROTI ZVERI TVRDOŇ – GRANULÁT	26,29 ha	89 500 ks	26,37 ha	89 500 ks	41,47 ha	127 000 ks	42,13	134 000 ks	136,26 ha	440 000 ks
OPLOCOVANIE MLADÝCH LES. PORASTOV	0,85 ha	880 m	1,40 ha	1 390 m	0,00 ha	0 m	0,00 ha	0 m	2,25 ha	2 270,00 m
OCHRANA ML. LES. POR. VYŽINANIE	210,12 ha	x	160,57 ha	x	136,60 ha	x	218,32	x	725,61 ha	x
ODSTRAŇOVANIE HALUZINY	22,25 ha	8 054 m3	19,70 ha	7 649 m3	43,85 ha	17 491 m3	26,85 ha	10 739 m3	112,65 ha	43 933 m3
PREREZÁVKY	13,77 ha	x	3,71 ha	x	9,01 ha	x	51,08	x	77,57 ha	x

# Plán a rozbor hospodárenia za rok 2011

č. účtu	JEDNOTKA		501,00		502,00	511,00	512, 518	521,00			523,00	524,00	525, 527			
	názov položky	názov výkonu	Merná	Technická	Suroviny a materiál	PHM a oleje	Energia	Opravy a údržby	Ostatné služby	Mzdy THP	Mzdy - R	Mzdy - Dohody	Mzdy štatutári	Odvody zo miezd	Ostatné mzdové náklady	Ostatné náklady
PESTOVNÁ ČINNOSŤ			151 867,50	0,00	0,00	660,00	448 592,10	0,00	197,80	2 200,00	0,00	92,73	7,12	0,00		
			13 229,46	0,00	0,00	0,00	539 301,26	0,00	66,53	1 677,97	0,00	33,00	2,39	0,00		
ŤAŽBOVÉ ČINNOSTI			6 259,29	0,00	0,00	0,00	949 622,80	0,00	741,77	8 446,00	0,00	349,78	26,70	0,00		
			4 378,75	0,00	0,00	90 324,42	1 053 034,77	0,00	299,40	4 528,00	0,00	153,18	10,78	0,00		
SEMENÁRSTVO A ŠKOLKARSTVO			1 365,00	0,00	0,00	655,00	20 046,40	0,00	158,24	0,00	0,00	55,70	5,70	0,00		
			39,56	0,00	0,00	0,00	2 186,02	0,00	99,80	9 765,02	0,00	137,39	3,60	0,00		
POĽOVNÍCTVO			5 175,00	0,00	0,00	800,00	2 532,34	0,00	0,00	4 400,00	0,00	46,20	0,00	1 661,28		
			974,67	0,00	0,00	0,00	3 511,76	0,00	314,69	2 006,81	0,00	24,06	0,00	1 351,53		
INÉ VÝROBNÉ ČINNOSTI			0,00	0,00	0,00	0,00	800,00	0,00	39,56	0,00	0,00	13,93	1,42	0,00		
			440,00	0,00	0,00	0,00	0,00	0,00	0,00	0,00	0,00	0,00	0,00	0,00		
BUDOVY			8 317,00	0,00	3 975,34	0,00	1 336,80	0,00	0,00	44,00	0,00	0,46	0,00	1 881,63		
			2 425,89	0,00	3 086,59	4 405,50	782,02	0,00	798,38	675,13	0,00	288,04	28,76	1 646,30		
REZERVA NA PEST.ČINNOSŤ			0	0	0	0	0	0	0	0	0	0	0	0		
							-4 340,69									
RÉŽIA LESNEJ VÝROBY			2 609,85	50	0	0	2 255,6	58 397,86	8 792,3878	0	0	23 650,97	5 058,85	1 415,02		
			2 751,14	71,58			2 833,38	2 303,43	55 668,34	6 085,94	4 446,93	23 360,31	6 834,34	1 447,66		
LESNÁ LÝROBA			175 593,64	50,00	3 975,34	2 115,00	1 425 186,04	58 397,86	9 929,76	15 090,00	0,00	24 209,77	5 099,79	4 957,93		
			24 239,47	71,58	3 086,59	97 563,30	1 596 778,57	55 668,34	7 664,74	23 099,86	0,00	23 995,98	6 879,87	4 445,49		
DSP HYBE SPOLU			17 676,00	3 060,00	17 400,00	700,00	6 550,00	13 171,48	122 084,33	0,00	0,00	47 610,04	12 029,21	13 996,92		
			9 072,55	3 065,93	21 274,62	3 021,44	8 981,37	14 036,12	101 230,53	1 422,50	0,00	40 948,43	9 485,97	4 486,82		
Tatra 815 nová	28000	m3	4140	16500	0	10000	0	0	9 157,28	0	0	3 223,36	329,66	9931,02		
	26 056,00		5 337,26	19 457,55		54 617,06	191,58		9 546,04			3 364,32	340,86	8 036,23		
Manitou	20222	m3	2000	7500	0	0	0	0	9 157,2832	0	0	23,3636864	29,6621952	1564,02		
	14 003,00		3 968,72	5 945,67		992,75	30,56		5 435,29	294,46		1 902,90	61,11	1 564,02		
JCB - Kopací stroj	1650	h	2400	4700	0	1500	0	0	7 524,66	0	0	2 648,68	270,89	63,1		
	1 065,00		993,01	4 088,90		2 773,77			4 831,78			1 699,95	173,97	63,10		
JCB - Čelný nakladač	30000	m3	330	13000	0	700	0	0	9 157,28	0	0	3 223,36	329,66	1113,89		
	27 433,00		2 563,16	11 882,01					8 665,19	85,54		3 046,96	300,23	1 113,89		
Zetor nový	1365	h	800	4500	0	1000	0	0	6 224,95	0	0	2 191,18	224,10	565,32		
	1 013,00		2 090,68	3 609,72		578,06	62,33		4 561,12			1 603,93	154,93	565,32		
Santana		km	1200	1100	0	1000	0	0	0	0	0	0	0	424,48		
	8 472,00		158,06	963,78		1 838,01			33,31			11,71	1,19	424,48		
Opel Astra (LM 435 BL)	20500	km	0	1400	0	300	0	0	0	0	0	0	0	654,35		
	16 561,00		245,46	1 326,93		235,69	41,67							591,43		
Peugot	5000	km	100	375	0	50	0	0	0	0	0	0	0	424,16		
	6 805,00		248,57	610,46		572,65								280,97		
Suzuki Jimny 794	12000	km	0	1300	0	330	0	0	0	0	0	0	0	786,43		
	11 130,00		44,40	840,75		1 476,91			7,65			2,69	0,27	779,78		
Suzuki Jimny 795	12000	km	0	1300	0	330	0	0	0	0	0	0	0	786,43		
	13 694,00		68,54	978,13		1 049,50			5,46			1,91	0,20	779,78		
Dielňa	511	hod	800	0	4700	0	0	0	2 330,3644	0	0	820,29	83,89	253,04		
	879,00		717,51		3 127,72		343,65		185,87			65,43	6,68	193,45		
SPOLU za MES			0,00	0,00	0,00	0,00	302 439,86	0,00	0,00	0,00	0,00	0,00	0,00	0,00		
			92,50	130,00	0,00	50,00	499 006,78	0,00	0,00	0,00	0,00	0,00	0,00	0,00		
Garáž Šmidkeň (betónové)			0	0	0	0	0	0	0	0	0	0	0	0		
			14,02													
Sklad			30	0	2300	0	0	8 665,23	10 350,64	0	0	6 693,59	1 124,57	0		
MES+kancelaria			10 419,20		1 160,00	18 054,24	2 681,67									
			0	0	0	100	0	0	0	0	0	0	0	0		
Nádrž na PHM			3,17													
			1112	0	36,24	0	600,00	13 371,3	2 234,596	4606	0	5 541,64	3 201,81	691,13		
Réžia 013			1 415,89	2 027,60	7 239,00	1 250,72	20 905,09	29 752,71	4 910,59			18 471,03	7 366,05	491,37		
			12 912,00	51 675,00	7 036,24	15 310,00	303 039,86	22 036,53	56 137,05	4 606,00	0,00	27 565,46	5 894,25	17 257,37		
SOPLU za SDaS			28 380,15	51 861,50	4 287,72	82 962,54	503 608,96	20 905,09	63 024,42	5 290,59	0,00	30 170,83	8 686,46	15 087,01		
BUDOVA UPS			150	0	5 318,69	15 000	222	0	2 283,66	0	0	803,84832	82,21176	372,12		
			958,57		4 731,94	16 917,62	185,46	108,75	1 954,15	1 361,20		739,44	10,86	321,48		
CHATA KRIVÁNKÁ			0	0	0	0	0	0	0	0	0	0	0	127,58		
						267,35								139,58		
VÝPOČTOVÁ TECHNIKA - IT			500	0	0	0	9600	0	0	0	0	0	0	919,63		
			115,66			116,00	5 223,72							397,99		
NÁJOM ZA POZEMKY			0	0	0	0	0	0	0	0	0	0	0	42637,36		
							3 421,28							46 840,35		
SAMOSPRÁVA			0	0	0	0	804	0	0	0	7 100	710	0	2000		
							1 901,08			1 320,93	8 628,51	2 593,61		2 480,11		
STS			0	0	0	0	0	0	0	0	0	0	0	0		
														12 300,99		
RÉŽIA			3 600	0	0	500	13 160	4 566,2	500	9 870	0	16 352,66	2 981,83	12 4015,44		
			3 776,09			1 540,27	17 217,26	43 277,06	205,29	7 866,72		15 653,13	3 116,90	351 627,65		
SPRÁVA			4 250,00	0,00	5 318,69	15 500,00	23 786,00	45 662,00	2 783,66	9 870,00	7 100,00	17 866,51	3 064,04	170 072,13		
			4 850,32	0,00	4 731,94	18 841,24	27 948,80	43 385,81	2 159,44	10 548,85	8 628,51	18 986,18	3 127,76	414 108,15		
SPOLU			210 431,64	54 785,00	33 730,27	33 625,00	1 758 561,90	139 267,87	190 934,80	29 566,00	7 100,00	117 251,78	26 087,30	206 284,35		
			66 542,49	54 999,01	33 380,87	202 388,52	2 137 317,70	133 995,36	174 079,13	40 361,80	8 628,51	114 101,42	28 180,06	438 127,47		

551,00	599,00		601,00		602,00	61,62	64 803,00			699,00		
Odpisy	Priame náklady spolu	Vnútro - podnikové náklady	Náklady spolu	Tržby za vlastné výrobky	Tržby za služby	Zmena stavu zásob	Výnosové odpisy	Ostatné výnosy	Priame výnosy spolu	Vnútro - podnikové výnosy	Výnosy spolu	Hosp. výsledok
238,39	603 855,65	9 367,70	613 223,35	0,00	0,00	0,00	0,00	0,00	0,00	0,00	0,00	-613 223,35
0,00	554 310,61	621,76	554 932,37	0,00	11 172,25	-8 559,00	0,00	0,00	2 613,25	0,00	2 613,25	-552 319,12
75 546,00	1 040 992,34	38 119,00	1 079 111,34	666 200,00	0,00	0,00	67 136,00	0,00	733 336,00	1 812 825,85	2 546 161,85	1 467 050,51
75 546,00	1 228 275,30	23 140,45	1 251 415,75	176 564,19	0,00	0,01	67 135,20	3 613,89	247 313,29	2 936 328,54	3 183 641,83	1 932 226,08
0,00	22 286,04	1 033,40	23 319,44	1 650,00	0,00	0,00	0,00	0,00	1 650,00	2 700,00	4 350,00	-18 969,44
0,00	12 231,39	0,00	12 231,39	6 776,00	0,00	0,00	8 559,00	0,00	15 335,00	0,00	15 335,00	3 103,61
0,00	14 614,82	3 000,70	17 615,52	18 790,00	19,80	0,00	0,00	0,00	18 809,80	0,00	18 809,80	1 194,28
545,04	8 728,56	287,17	9 015,73	7 271,68	3 263,74	-540,59	0,00	0,00	9 994,83	441,00	10 435,83	1 420,10
0,00	854,91	0,00	854,91	176,40	11 994,27	0,00	0,00	0,00	12 170,67	0,00	12 170,67	11 315,76
0,00	440,00	570,66	1 010,66	0,00	18 080,00	441,00	0,00	0,00	18 521,00	0,00	18 521,00	17 510,34
4 260,36	19 815,59	3 118,45	22 934,04	0,00	7 494,96	0,00	0,00	0,00	7 494,96	0,00	7 494,96	-15 439,08
2 806,58	16 943,19	1 873,89	18 817,08	0,00	4 883,45	0,00	0,00	0,00	4 883,45	0,00	4 883,45	-13 933,63
0	0,00	0	0,00	0	0	0	0	0	0,00	0	0,00	0,00
	-4 340,69		-4 340,69						0,00		0,00	4 340,69
409,44	102 639,97	14800	117 439,97	0	0	0	0,00	0	0,00	0	0,00	-117 439,97
1 704,04	107 507,09	18 222,86	125 729,95					79 448,82	79 448,82		79 448,82	-46 281,13
80 454,19	1 805 059,33	69 439,25	1 874 498,58	686 816,40	19 509,03	0,00	67 136,00	0,00	773 461,43	1 815 525,85	2 588 987,28	714 488,70
80 601,66	1 924 095,45	44 716,79	1 968 812,24	190 611,87	37 399,44	-99,58	67 135,20	83 062,71	378 109,64	2 936 769,54	3 314 879,18	1 346 066,94
76 602,00	330 879,98	540 760,00	871 639,98	872 289,11	0,00	0,00	0,00	0,00	872 289,11	3 377,50	875 666,61	4 026,63
79 299,62	296 325,90	479 064,94	775 390,84	680 562,03	2 484,34	-519,32	0,00	0,00	682 527,05	27 499,07	710 026,12	-65 364,72
0	53 281,33	2615,16	55 896,49	0	0	0	0	0	0,00	91640	91 640,00	35 743,51
	100 890,90	10 348,72	111 239,62		302,69				302,69	95 159,46	95 462,15	-15 777,47
0	23 774,33	2356	26 130,33	0	0	0	0,00	0	0,00	28835,04	28 835,04	2 704,71
	20 195,48	4 623,65	24 819,13		39,84				39,84	30 463,28	30 503,12	5 683,99
2755,2	21 862,53	2356	24 218,53	0	0	0	0	0	0,00	39435	39 435,00	15 216,47
2 755,20	17 379,68	2 132,18	19 511,86		697,25				697,25	24 258,50	24 955,75	5 443,89
8239,2	36 093,40	2356	38 449,40	0	0	0	0	0	0,00	63000	63 000,00	24 550,60
8 239,20	35 896,18	1 602,08	37 498,26		118,55		14 075,34		14 193,89	50 016,43	64 210,32	26 712,06
9920,58	25 426,13	0	25 426,13	0	7513,4	0	4 296,68	0	11 810,08	13317,5	25 127,58	-298,55
9 920,58	23 146,67	1 914,25	25 060,92	344,79	4 222,33		4 296,72	366,53	9 230,37	9 346,34	18 576,71	-6 484,21
0	3 724,48	942,4	4 666,88	0	0	0	0	0	0,00	5200	5 200,00	533,12
	3 430,54		3 430,54					1 792,80	1 792,80	5 506,80	7 299,60	3 869,06
3057,24	5 411,59	0	5 411,59	0	0	0	0	0	0,00	8815	8 815,00	3 403,41
3 057,24	5 498,42		5 498,42						0,00	7 121,23	7 121,23	1 622,81
1092,48	2 041,64	471,2	2 512,84	0	0	0	0	0	0,00	3000	3 000,00	487,16
	2 196,81		2 196,81					262,35	262,35	4 083,00	4 345,35	2 148,54
0	2 416,43	471,2	2 887,63	0	0	0	0	0	0,00	4800	4 800,00	1 912,37
	3 152,45		3 152,45						0,00	4 452,00	4 452,00	1 299,55
0	2 416,43	471,2	2 887,63	0	0	0	0	0	0,00	4800	4 800,00	1 912,37
	2 883,52	47,12	2 930,64						0,00	5 477,60	5 477,60	2 546,96
1853,28	10 840,87	0	10 840,87	0	0	0	0	0	0,00	12039,16	12 039,16	1 198,29
1 288,44	5 928,75		5 928,75						0,00	20 668,01	20 668,01	14 739,26
0,00	302 439,86	1 983 705,04	2 286 144,90	1 772 210,00	0,00	0,00	0,00	0,00	1 772 210,00	531 000,00	2 303 210,00	17 065,10
0,00	499 279,28	3 114 718,91	3 613 998,19	3 785 534,59	10 807,92	-13 246,99	0,00	0,00	3 783 095,52	475 682,32	4 258 777,84	644 779,65
104,64	104,64	0	104,64	0	0	0	0	0	0,00	0	0,00	-104,64
104,64	118,66		118,66						0,00		0,00	-118,66
1491,24	30 655,26	7026,6	37 681,86	0	0	0	0	0	0,00	0	0,00	-37 681,86
3 500,70	35 815,81	4 382,39	40 198,20		550,00			182,70	732,70		732,70	-39 465,50
1735,68	1 835,68	0	1 835,68	0	0	0	0	0	0,00	0	0,00	-1 835,68
2 699,93	2 703,10		2 703,10						0,00		0,00	-2 703,10
9483,84	40 878,56	3000	43 878,56	0	0	0	3539,23	0	3 539,23	0	3 539,23	-40 339,33
10 542,26	97 857,21	12 321,60	110 178,81				3 539,16	7 120,97	10 660,13	13 017,48	23 677,61	-86 501,20
39 733,38	563 203,15	2 005 770,80	2 568 973,95	1 772 210,00	7 513,40	0,00	7 835,91	0,00	1 787 559,31	805 881,70	2 593 441,01	24 467,06
42 108,19	856 373,46	3 152 090,90	4 008 464,36	3 785 879,38	16 738,58	-13 246,99	21 911,22	9 725,35	3 821 007,54	745 252,45	4 566 259,99	557 795,63
1068,48	25 301,01	0	25 301,01	0	0	0	0	0	0,00	0	0,00	-25 301,01
1 461,72	28 751,19		28 751,19	0,00	0,00	0,00		0,00	0,00	0,00	0,00	-28 751,19
741,72	869,30	0	869,30	0	0	0	0	995,81	995,81	0	995,81	126,51
741,72	1 148,65		1 148,65					995,81	995,81		995,81	-152,84
3728,13	14 747,76	0	14 747,76	0	0	0	0	0	0,00	0	0,00	-14 747,76
3 673,17	9 526,54		9 526,54				4 764,42		4 764,42		4 764,42	-4 762,12
0	42 637,36	0	42 637,36	0	32505	0	0	2979,29	35 484,29	0	35 484,29	-7 153,07
	50 261,63		50 261,63		35 608,12				35 608,12		35 608,12	-14 653,51
104,54	10 718,54	0	10 718,54	0	0	0	0	42,51	42,51	0	42,51	-10 676,03
104,54	17 028,78		17 028,78					42,51	42,51		42,51	-16 986,27
568,68	568,68	0	568,68	0	0	0	0	0	0,00	0	0,00	-568,68
521,29	12 822,28		12 822,28						0,00		0,00	-12 822,28
654,43	217 296,36	8815	226 111,36	0	449,01	0	0	400	849,01	0	849,01	-225 262,35
936,05	445 216,42	7 229,28	452 445,70		56,36		0,41	15 176,76	15 233,53	-26 419,15	-11 185,62	-463 631,32
6 865,98	312 139,01	8 815,00	320 954,01	0,00	32 954,01	0,00	0,00	4 417,61	37 371,62	0,00	37 371,62	-283 582,39
7 438,49	564 755,49	7 229,28	571 984,77	0,00	35 664,48	0,00	4 764,83	16 215,08	56 644,39	-26 419,15	30 225,24	-541 759,53
203 655,55	3 011 281,47	2 624 785,05	5 636 066,52	3 331 315,51	59 976,44	0,00	74 971,91	4 417,61	3 470 681,47	2 624 785,05	6 095 466,52	459 400,00
209 447,96	3 641 550,30	3 683 101,91	7 324 652,21	4 657 053,28	92 286,84	-13 865,89	93 811,25	109 003,14	4 938 288,62	3 683 101,91	8 621 390,53	1 296 738,32



# VÝKAZ ZISKOV A STRÁT (podrobne v EUR)

Strana

Firma : **Urbárske pozemkové spoločenstvo Hybe (2011), Hybe 519, 032 31, Hybe**

Od: Otvorenie

Do: Zatvorenie

Označenie a	Text b	Číslo riad. c	Skutočnosť v účtovnom období	
			sledovanom 1	minulom 2
I.	Tržby z predaja tovaru (604, 607)	01	10 515,44	25 962,80
A.	Náklady vynaložené na obstaranie predaného tovaru (504, 505A, 507)	02	9 615,69	20 377,86
+	Obchodná marža r. 01 - r. 02	03	899,75	5 584,94
II.	Výroba r. 05 + r. 06 + r. 07	04	4 729 568,50	3 955 105,53
II.1.	Tržby z predaja vlastných výrobkov a služieb (601, 602, 606)	05	4 743 434,38	3 949 873,18
2.	Zmeny stavu vnútroorganizačných zásob (+/- účtová skupina 61)	06	-13 865,88	-55 732,56
3.	Aktivácia (účtová skupina 62)	07		60 964,91
B.	Výrobná spotreba r. 09 + r. 10	08	2 486 823,04	2 584 620,86
B.1.	Spotreba materiálu, energie a ostatných neskladovateľných dodávok (501, 502, 503, 505A)	09	145 322,98	144 752,09
2.	Služby (účtová skupina 51)	10	2 341 500,06	2 439 868,77
+	Pridaná hodnota r. 03 + r. 04 - r. 08	11	2 243 645,21	1 376 069,61
C.	Osobné náklady súčet (r. 13 až 16)	12	499 346,28	417 625,68
C.1.	Mzdové náklady (521, 522)	13	348 436,29	296 782,99
2.	Odmeny členom orgánov spoločnosti a družstva (523)	14	8 628,51	7 043,06
3.	Náklady na sociálne poistenie (524, 525, 526)	15	122 153,23	102 640,79
4.	Sociálne náklady (527, 528)	16	20 128,25	11 158,84
D.	Dane a poplatky (účtová skupina 53)	17	55 432,99	55 887,84
E.	Odpisy a opravné položky k dlhodobému nehmotnému majetku a dlhodobému hmotnému majetku (551, 553)	18	209 447,96	189 148,59
III.	Tržby z predaja dlhodobého majetku a materiálu (641, 642)	19	18 482,70	18 575,45
F.	Zostatková cena predaného dlhodobého majetku a predaného materiálu (541, 542)	20	22 858,21	12 436,51
G.	Tvorba a zúčtovanie opravných položiek k pohľadávkam (+/- 547)	21		58 438,85
IV.	Ostatné výnosy z hospodárskej činnosti (644, 645, 646, 648, 655, 657)	22	176 563,49	199 889,96
H.	Ostatné náklady na hospodársku činnosť (543, 544, 545, 546, 548, 549, 555, 557)	23	34 924,85	22 852,35
V.	Prevod výnosov z hospodárskej činnosti (-) (697)	24		
I.	Prevod nákladov na hospodársku činnosť (-) (597)	25		
*	Výsledok hospodárenia z hospodárskej činnosti r. 11-r. 12-r. 17-r. 18+r. 19-r. 20-r. 21+r. 22-r. 23+(-r. 24)-(-r.25)	26	1 616 681,11	838 145,20
VI.	Tržby z predaja cenných papierov a podielov (661)	27		
J.	Predané cenné papiere a podiely (561)	28		
VII.	Výnosy z dlhodobého finančného majetku r. 30 + r. 31 + r. 32	29		
VII.1.	Výnosy z cenných papierov a podielov v dcérskej účtovnej jednotke a v spoločnosti s podstatným vplyvom (665A)	30		
2.	Výnosy z ostatných dlhodobých cenných papierov a podielov (665A)	31		
3.	Výnosy z ostatného dlhodobého finančného majetku (665A)	32		
VIII.	Výnosy z krátkodobého finančného majetku (666)	33		
K.	Náklady na krátkodobý finančný majetok (566)	34		
IX.	Výnosy z precenenia cenných papierov a výnosy z derivátových operácií (664, 667)	35		
L.	Náklady na precenenie cenných papierov a náklady na derivátové operácie (564, 567)	36		
M.	Tvorba a zúčtovanie opravných položiek k finančnému majetku (+/- 565)	37		
X.	Výnosové úroky (662)	38	2 987,85	387,49
N.	Nákladové úroky (562)	39	15 416,57	16 364,67
XI.	Kurzové zisky (663)	40		7,02
O.	Kurzové straty (563)	41	4,94	
XII.	Ostatné výnosy z finančnej činnosti (668)	42	170,64	32,31
P.	Ostatné náklady na finančnú činnosť (568, 569)	43	2 186,60	2 047,05
XIII.	Prevod finančných výnosov (-) (698)	44		
R.	Prevod finančných nákladov (-) (598)	45		
*	Výsledok hospodárenia z finančnej činnosti r. 27-r. 28+r. 29+r. 33-r. 34+r. 35-r. 36-r. 37+r. 38-r. 39+r. 40-r. 41+r. 42-r. 43+(-r. 44)-(-r.45)	46	-14 449,62	-17 984,90
**	Výsledok hospodárenia z bežnej činnosti pred zdanením r.26 + r.46	47	1 602 231,49	820 160,30
S.	Daň z príjmov z bežnej činnosti r. 49 + r. 50	48	305 493,17	162 550,11
S.1.	- splatná (591, 595)	49	305 493,17	162 550,11
2.	- odložená (+/- 592)	50		
**	Výsledok hospodárenia z bežnej činnosti po zdanení r. 47 - r. 48	51	1 296 738,32	657 610,19
XIV.	Mimoriadne výnosy (účtová skupina 68)	52		
T.	Mimoriadne náklady (účtová skupina 58)	53		100,00
*	Výsledok hospodárenia z mimoriadnej činnosti pred zdanením r.52 - r.53	54		-100,00
U.	Daň z príjmov z mimoriadnej činnosti r. 56 + r. 57	55		
U.1.	- splatná (593)	56		
2.	- odložená (+/- 594)	57		
*	Výsledok hospodárenia z mimoriadnej činnosti po zdanení r. 54 - r. 55	58		-100,00
***	Výsledok hospodárenia za účtovné obdobie pred zdanením (+/-) [r. 47 + r. 54]	59	1 602 231,49	820 060,30
V.	Prevod podielov na výsledku hospodárenia spoločníkom (+/- 596)	60		
***	Výsledok hospodárenia za účtovné obdobie po zdanení (+/-) [r. 51 + r. 58 - r. 60]	61	1 296 738,32	657 510,19

# SÚVAHA (podrobne v EUR)

Strana

Firma : **Urbárske pozemkové spoločstvo Hybe (2011), Hybe 519, 032 31, Hybe**

Od: **Otvorenie**

Do: **Zatvorenie**

Ozna- čenie a	AKTIVA b	Číslo riadku c	V bežnom účtovnom období			V min. účt. obd.
			Brutto časť. 1	Korekcia časť. 2	Netto 2	Netto 3
	Spolu majetok r.002 + r.030 + r.061	001	26 285 869,38	1 403 407,46	24 882 461,92	24 193 884,43
A.	Neobežný majetok r. 003 + 011 + 021	002	23 704 486,79	1 278 687,73	22 425 799,06	22 614 394,40
A.I.	Dlhodobý nehmotný majetok súčet (r. 004 až 010)	003	5 759,15	4 422,38	1 336,77	1 913,44
A.I.1.	Aktivované náklady na vývoj (012) - /072, 091A/	004				
2.	Softvér (013) - /073, 091A/	005	5 759,15	4 422,38	1 336,77	1 913,44
3.	Oceniteľné práva (014) - /074, 091A/	006				
4.	Goodwill (015) - /075, 091A/	007				
5.	Ostatný dlhodobý nehmotný majetok (019, 01X) - /079, 07X, 091A/	008				
6.	Obstarávaný dlhodobý nehmotný majetok (041) - 093	009				
7.	Poskytnuté preddávky na dlhodobý nehmotný majetok (051) - 095A	010				
A.II.	Dlhodobý hmotný majetok súčet (r. 012 až 020)	011	23 698 727,64	1 274 265,35	22 424 462,29	22 612 480,96
A.II.1.	Pozemky (031) - 092 A	012	2 885 853,98		2 885 853,98	2 885 853,98
2.	Stavby (021) - /081, 092A/	013	2 716 372,86	579 053,32	2 137 319,54	2 231 739,96
3.	Samostatné hnuiteľné veci a súbory hnuiteľných vecí (022) - /082, 092A/	014	925 498,43	695 212,03	230 286,40	233 369,71
4.	Pestovateľské celky trvalých porastov (025) - /085, 092A/	015	17 148 855,01		17 148 855,01	17 148 855,01
5.	Základné stádo a ťažné zvieratá (026) - /086, 092A/	016				
6.	Ostatný dlhodobý hmotný majetok (029, 02X, 032) - /089, 08X, 092A/	017	331,94		331,94	331,94
7.	Obstarávaný dlhodobý hmotný majetok (042) - 094	018	21 815,42		21 815,42	112 330,36
8.	Poskytnuté preddávky na dlhodobý hmotný majetok (052) - 095A	019				
9.	Opravná položka k nadobudnutému majetku (+/-097) +/-098	020				
A.III.	Dlhodobý finančný majetok súčet (r. 022 až 029)	021				
A.III.1.	Podielové cenné papiere a podiely v dcérskej účtovnej jednotke (061) - 096A	022				
2.	Podielové cenné papiere a podiely v spoločnosti s podstatným vplyvom (062) - 096A	023				
3.	Ostatné dlhodobé cenné papiere a podiely (063, 065) - 096A	024				
4.	Pôžičky účtovnej jednotke v konsolidovanom celku (066A) - 096A	025				
5.	Ostatný dlhodobý finančný majetok (067A, 069, 06XA) - 096A	026				
6.	Pôžičky s dobou splatnosti najviac jeden rok (066A, 067A, 06XA) - 096A	027				
7.	Obstarávaný dlhodobý finančný majetok (043) - 096A	028				
8.	Poskytnuté preddávky na dlhodobý finančný majetok (053) - 095A	029				
B.	Obežný majetok r.031 + r.038 + r.046 + r.055	030	2 571 206,70	124 719,73	2 446 486,97	1 567 842,66
B.I.	Zásoby súčet (r.032 až 037)	031	72 843,09		72 843,09	60 062,22
B.I.1.	Materiál (112, 119, 11X) - /191, 19X/	032	31 321,57		31 321,57	4 674,49
2.	Nedokončená výroba a polotovary vlastnej výroby (121, 122, 12X) - /192, 193, 19X/	033				
3.	Výrobky (123) - 194	034	40 177,17		40 177,17	53 943,80
4.	Zvieratá (124) - 195	035	1 344,35		1 344,35	1 443,93
5.	Tovar (132, 133, 13X, 139) - /196, 19X/	036				
6.	Poskytnuté preddávky na zásoby (314A) - 391A	037				
B.II.	Dlhodobé pohľadávky súčet (r. 039 až 045)	038	4 153,12		4 153,12	4 515,25
B.II.1.	Pohľadávky z obchodného styku (311A, 312A, 313A, 314A, 315A, 31XA) - 391A	039				
2.	Čistá hodnota zákazky (316A)	040				
3.	Pohľadávky voči dcérskej účtovnej jednotke a materskej účtovnej jednotke (351A) - 391A	041				
4.	Ostatné pohľadávky v rámci konsolidovaného celku (351A) - 391A	042				
5.	Pohľadávky voči spoločníkom, členom a združeniu (354A, 355A, 358A, 35XA) - 391A	043	4 153,12		4 153,12	
6.	Iné pohľadávky (335A, 33XA, 371A, 373A, 374A, 375A, 376A, 378A) - 391A	044				4 515,25
7.	Odlúžená daňová pohľadávka (481A)	045				
B.III.	Krátkodobé pohľadávky súčet (r. 047 až 054)	046	283 340,21	124 719,73	158 620,48	451 521,35
B.III.1.	Pohľadávky z obchodného styku (311A, 312A, 313A, 314A, 315A, 31XA) - 391A	047	281 702,56	124 719,73	156 982,83	445 429,78
2.	Čistá hodnota zákazky (316A)	048				
3.	Pohľadávky voči dcérskej účtovnej jednotke a materskej účtovnej jednotke (351A) - 391A	049				
4.	Ostatné pohľadávky v rámci konsolidovaného celku (351A) - 391A	050				
5.	Pohľadávky voči spoločníkom, členom a združeniu (354A, 355A, 358A, 35XA, 398A) - 391A	051	165,00		165,00	165,00
6.	Sociálne poistenie (336) - 391A	052				
7.	Daňové pohľadávky a dotácie (341, 342, 343, 345, 346, 347) - 391A	053	593,67		593,67	243,71
8.	Iné pohľadávky (335A, 33XA, 371A, 373A, 374A, 375A, 376A, 378A) - 391A	054	878,98		878,98	5 682,86
B.IV.	Finančné účty súčet (r. 056 až 060)	055	2 210 870,28		2 210 870,28	1 051 743,84
B.IV.1.	Peniaze (211, 213, 21X)	056	6 254,52		6 254,52	12 552,44
2.	Účty v bankách (221A, 22X +/-261)	057	2 204 615,76		2 204 615,76	1 039 191,40
3.	Účty v bankách s dobou viazanosti dlhšou ako jeden rok 22XA	058				
4.	Krátkodobý finančný majetok (251, 253, 256, 257, 25X) - /291, 29X/	059				
5.	Obstarávaný krátkodobý finančný majetok (259, 314A) - 291	060				
C.	Časové rozlíšenie súčet (r.062 až r.065)	061	10 175,89		10 175,89	11 647,37
C.1.	Náklady budúcich období dlhodobé (381A, 382A)	062				
2.	Náklady budúcich období krátkodobé (381A, 382A)	063	10 175,89		10 175,89	11 647,37
3.	Príjmy budúcich období dlhodobé (385A)	064				
4.	Príjmy budúcich období krátkodobé (385A)	065				

# SÚVAHA (podrobne v EUR)

Strana

Firma : **Urbárske pozemkové spoločstvo Hybe (2011), Hybe 519, 032 31, Hybe**

Od: Otvorenie

Do: Zatvorenie

Ozna- čenie  a	PASIVA  b	Číslo riadku  c	V bežnom účtovnom období		V min. účt. obd.
				4	5
	Spolu vlastné imanie a záväzky r.067 + r.088 + r.121	066		24 882 461,92	24 193 884,43
A.	Vlastné imanie r.068 + r.073 + r.080 + r.084 + r.087	067		22 713 706,97	21 889 772,24
A.I.	Základné imanie súčet (r.069 až 072)	068			
A.I.1.	Základné imanie (411 alebo +/-491)	069			
2.	Vlastné akcie a vlastné obchodné podiely (-/-252)	070			
3.	Zmena základného imania +/-419	071			
4.	Pohľadávky za upísané vlastné imanie (-/-353)	072			
A.II.	Kapitálové fondy súčet (r.074 až 079)	073		20 244 356,74	20 244 356,74
A.II.1.	Emisné ážio (412)	074			
2.	Ostatné kapitálové fondy (413)	075		20 244 356,74	20 244 356,74
3.	Zákonný rezervný fond (Nedeliteľný fond) z kapitálových vkladov (417, 418)	076			
4.	Oceňovacie rozdiely z precenenia majetku a záväzkov (+/-414)	077			
5.	Oceňovacie rozdiely z kapitálových účastín (+/-415)	078			
6.	Oceňovacie rozdiely z precenenia pri zlúčení, splnutí a rozdelení (+/-416)	079			
A.III.	Fondy zo zisku súčet (r.081 až r.083)	080		987 905,31	987 905,31
A.III.1.	Zákonný rezervný fond (421)	081			
2.	Nedeliteľný fond (422)	082			
3.	Statutárne fondy a ostatné fondy (423, 427, 42X)	083		987 905,31	987 905,31
A.IV.	Výsledok hospodárenia minulých rokov r.085 + r.086	084		184 706,60	
A.IV.1.	Nerozdelený zisk minulých rokov (428)	085		184 706,60	
2.	Neuhradená strata minulých rokov (-/429)	086			
A.V.	Výsledok hospodárenia za účtovné obdobie po zdanení +/- r.001 - (r.068 + r.073 + r.080 + r.084 + r.088 + r.121)	087		1 296 738,32	657 510,19
B.	Záväzky z r.089 + r.094 + r.106 + r.117 + r.118	088		1 117 251,94	1 215 329,04
B.I.	Rezervy súčet (r.090 až r.093)	089		602 995,19	606 690,12
B.I.1.	Rezervy zákonné dlhodobé (451A)	090			
2.	Rezervy zákonné krátkodobé (323A, 451A)	091		602 995,19	606 690,12
3.	Ostatné dlhodobé rezervy (459A, 45XA)	092			
4.	Ostatné krátkodobé rezervy (323, 32X, 459A, 45XA)	093			
B.II.	Dlhodobé záväzky súčet (r.095 až r.105)	094		11 449,72	29 890,07
B.II.1.	Dlhodobé záväzky z obchodného styku (479A)	095			
2.	Čistá hodnota zákazky (316A)	096			
3.	Dlhodobé nefakturované dodávky (476A)	097			
4.	Dlhodobé záväzky voči dcérskej účtovnej jednotke a materskej účtovnej jednotke (471A)	098			
5.	Ostatné dlhodobé záväzky v rámci konsolidovaného celku (471A)	099			
6.	Dlhodobé prijaté predávky (475A)	100			
7.	Dlhodobé zmenky na úhradu (478A)	101			
8.	Vydané dlhopisy (473A -/-255A)	102			
9.	Záväzky zo sociálneho fondu (472)	103		163,78	256,97
10.	Ostatné dlhodobé záväzky (474A, 479A, 47XA, 372A, 373A, 377A)	104		11 285,94	29 633,10
11.	Odlžený daňový záväzok (481A)	105			
B.III.	Krátkodobé záväzky súčet (r.107 až r.116)	106		265 655,03	294 172,85
B.III.1.	Záväzky z obchodného styku (321, 322, 324, 325, 32X, 475A, 478A, 479A, 47XA)	107		15 352,46	52 482,66
2.	Čistá hodnota zákazky (316A)	108			
3.	Nefakturované dodávky (326, 476A)	109			
4.	Záväzky voči dcérskej účtovnej jednotke a materskej účtovnej jednotke (361A, 471A)	110			
5.	Ostatné záväzky v rámci konsolidovaného celku (361A, 36XA, 471A, 47XA)	111			
6.	Záväzky voči spoločníkom a združeniu (364, 365, 366, 367, 368, 398A, 478A, 479A)	112		35 890,01	29 243,03
7.	Záväzky voči zamestnancom (331, 333, 33X, 479A)	113		28 412,71	24 463,87
8.	Záväzky zo sociálneho poistenia (336, 479A)	114		18 440,98	15 304,58
9.	Daňové záväzky a dotácie (341, 342, 343, 345, 346, 347, 34X)	115		149 210,06	155 438,12
10.	Ostatné záväzky (372A, 373A, 377A, 379A, 474A, 479A, 47X(A))	116		18 348,81	17 240,59
B.IV.	Krátkodobé finančné výpomoci (241, 249, 24X, 473A, -/-255A)	117			
B.V.	Bankové úvery r.119+ r.120	118		237 152,00	284 576,00
B.V.1.	Bankové úvery dlhodobé (461A, 46XA)	119		189 728,00	237 152,00
2.	Bežné bankové úvery (221A, 231, 232, 23X, 461A, 46XA)	120		47 424,00	47 424,00
C.	Časové rozlíšenie súčet (r.122 až r.125)	121		1 051 503,01	1 088 783,15
C.1.	Výdavky budúcich období dlhodobé(383A)	122			
2.	Výdavky budúcich období krátkodobé(383A)	123		905,00	877,00
3.	Výnosy budúcich období dlhodobé(384A)	124			
4.	Výnosy budúcich období krátkodobé(384A)	125		1 050 598,01	1 087 906,15

# Kandidáti do orgánov UPS Hybe pre voľby na valné zhromaždenie, ktoré sa bude konať 15.4. 2012

(Zaradení podľa abecedy)

## **Predseda UPS Hybe:**

1. Ján Bukovinský, M. Blahu 301 Lipt. Hrádok
2. Ing. Ján Žiška, Hybe 659

## **Člen výboru UPS Hybe:**

1. Ing. Katarína Chválková, Lipt. Peter 229
2. Vendelín Florek, Lipt. Mikuláš, Dubová 493/5
3. Viera Lehotská, Hybe 400
4. Eleonóra Mat'ášovská, Hybe 96
5. Peter Matejbus, Belanská 552/38 Lipt. Hrádok
6. Vladimír Melich, Hybe 419
7. Ing. Jaroslav Piovár, Hybe 666
8. Milan Rajniak, Lipt Porúbka 490
9. Ing. Ivan Vrlík , Hybe 593
10. Ing. Juraj Zuskin, Hybe 319
11. Pavel Žiška, Hybe 108
12. Rastislav Žiška, Východná 358

## **Predseda dozornej rady UPS Hybe:**

1. Pavel Lenko, Malužiná 90
2. Ján Teplický, Hybe 271

## **Člen dozornej rady UPS Hybe:**

1. Martin Mičev, Hybe 37
2. Juraj Stanček, Hybe 137
3. Milan Stanček, Hybe 604
4. Ing. Miroslav Dzurek, Hybe 298 – nepodielník
5. Bc. Branislav Huntoš, Lipt. Hrádok, Sady M.R. Štefánika 139/16 - nepodielník

---

SPRÁVA O HOSPODÁRENÍ URBÁRSKEHO POZEMKOVÉHO SPOLOČENSTVA HYBE ZA ROK 2011

## **URBÁRSKY HLAS**

Vydalo: Urbárske pozemkové spoločenstvo Hybe  
Vydanie: prvé  
Náklad: 850 výtlačkov  
Rozsah: 28 strán  
Nepredajné  
Tel: 044/5296 116  
Fax: 044/52 80 299  
E-mail: [info@urbarhybe.sk](mailto:info@urbarhybe.sk)  
WWW: [www.urbarhybe.sk](http://www.urbarhybe.sk)